

# QR Code 掃碼繳費流程說明

## 一、信用卡繳費：

1. 使用可掃碼QR Code之APP或LINE「行動條碼掃描器」功能，掃碼水費通知單QR Code顯示水費明細，輸入**持卡人身分證字號**點選「聯合信用卡中心繳費」或點「信用卡繳費」（二者擇一，用戶於國內網路交易均免支付信用卡手續費），即可便捷完成繳費。
2. 使用蘋果**iphone**、**ipad**掃碼可拍照(掃碼)後連結繳費頁面，如以一般APP之QR code掃碼後，需於頁面左上角四方形箭頭切換為**預設Safari瀏覽器**頁面後方能繳費成功。

## 3. 「聯合信用卡中心繳費」操作流程如下：

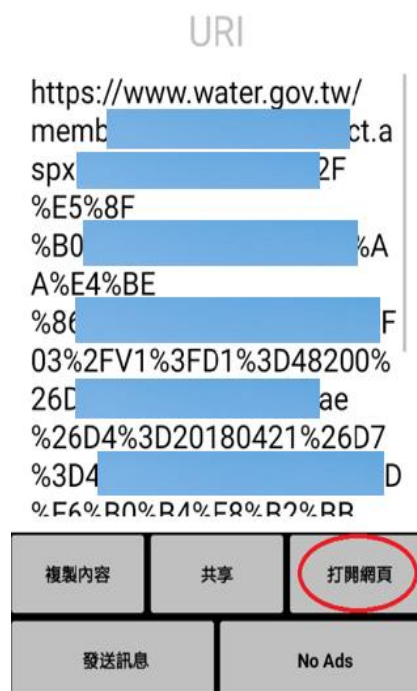
※使用免費 Wi-Fi 可能無法開啟繳費網頁。

※使用信用卡繳費完成後，無法刷退，若須退費請洽用水當地服務（營運）所辦理。

(1) 掃碼水單QR Code

(2) 點選「打開網頁」

(3) 如顯示「請以最新帳單繳費」表示該帳單已逾期無法繳費



(4) 確認水號正確，  
輸入身分證字號，點選  
「聯合信用卡中心繳費」

我的水費資訊

您的帳單資料 共有 12筆

聯合信用卡中心繳費請輸入身分證字號：  
F1201

聯合信用卡中心繳費(33家)

信用卡繳費(23家)

帳單資料 第1筆

前往優惠活動專區

水號： C70 39139

水號地址： \* \* \* 1 4 號 4 F

繳費年月： 10707

帳單到期日： 107/07/21

用水度數(不含公攤度數)： 25度

(5)輸入信用卡號等資料，  
再點「確認送出」

Verified by VISA

聯合信用卡處理中心特約商店(Merchant)  
台灣自來水股份有限公司總管理處

繳費編號 (Payment Number)	2018071914196b
交易日期 (Trans. Date)	20180719
交易金額 (Trans. Amount)	新台幣(NTD) 275

信用卡卡號(Card Number)\*

有效期限(Expiration Date)\*  
01 月(Month) 18 年(Year)

背面後三碼  
The last 3-digit number on  
or next to the signature panel

(6)取得簡訊交易密碼，  
再點「送出」

MasterCard SecureCode 玉山銀行

本行已傳送交易驗證密碼至您的手機，請檢視您的手機並輸入密碼

請輸入您的 MasterCard® SecureCode™ 密碼。

特約商店: TAIWAN WATER CORPORATION

交易金額: TWD 275.00

交易日期: 2018/07/19

卡號: XXXX XXXX XXXX 1902

請選擇認證密碼種類:

☒ 簡訊傳送交易密碼

☐ 自設的交易密碼

輸入交易密碼

送出

注意事項:

1. 為確保用卡安全，請您選擇認證密碼種類，並輸入密碼後點選「送出」鈕，即可進行交易。

(7) 交易成功！

台灣自來水公司 TAIWAN WATER CORPORATION

繳費交易結果

付款方式	信用卡線上付款
付款結果	成功
授權碼	418266
訂單編號	2018071914196ba21
交易金額	\$275
交易卡號	552199*****1902

#### 4. 「信用卡繳費」操作流程如下：

※使用免費Wi-Fi可能無法開啟繳費網頁。


※可使用之信用卡不定期新增，請以信用卡繳費頁面為準。

※使用信用卡繳費完成後，無法刷退，若須退費請洽用水當地服務(營運)所辦理。

(1) 掃碼水單QR Code

(2) 點選「打開網頁」

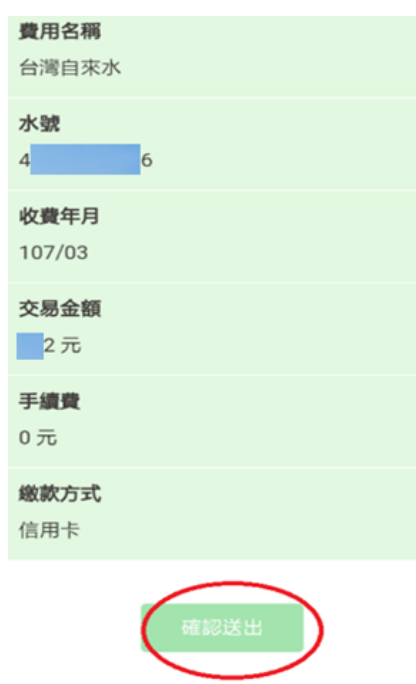
(3) 如顯示「請以最新帳單繳費」表示該帳單已逾期無法繳費



(4) 確認水號正確，點「信用卡繳費」

(5) 連至信用卡繳費頁面，再點「確認送出」

(6) 輸入信用卡資訊，點「確認送出」



(7) 交易成功



繳費

繳費交易結果

繳款結果  
交易成功

交易序號  
201 [redacted] 3-0

交易時間  
201 [redacted] 57

信用卡卡號  
4 [redacted]

授權碼  
A [redacted]

(8)如該筆已有繳費紀錄，  
顯示重複不可繳費



繳費

繳費交易結果

繳款結果  
訂單號碼重複

交易序號  
201 [redacted]

交易時間  
201 [redacted]

信用卡卡號  
5 [redacted]

授權碼

繳交金額

## 二、「台灣Pay」繳費：

1. 請至 Google Play Store 或是 App Store 下載「台灣行動支付」

APP，完成註冊並申請「金融卡雲支付」，即可使用掃碼繳費。

(1)此繳費方式限綁定使用金融卡(可綁定之金融卡不定期新增，請以台灣行動支付 APP 為準)。

(2)若未申請非約定帳號轉帳或行動網銀轉帳者，可能須向銀行申辦後方可申請「金融卡雲支付」，請依 APP 提示訊息洽詢銀行或台灣行動支付客服電話：(02)2630-8181。




## 2. 操作流程如下：

(1)開啟「台灣行動支付」APP

(2)輸入密碼

(3)選擇「掃碼收付」



(4)掃碼帳單 QR Code

(5)選擇付款卡片、輸入密碼

(6)交易成功



(7)若重複繳費會顯示「發卡行拒絕交易」訊息，但顯示該訊息不代表一定是重複繳費，有可能是其他因素，詳情請洽詢台灣行動支付客服(02)2630-8181 或金融卡發卡行客服。

掃碼收付

授權結果	
商店名稱	台灣自來水
交易日期	2018 / 03 / 26
銷帳編號	4 [REDACTED] 1
繳納期限	2018 / 04 / 21
交易金額	TWD [REDACTED] 5
發卡行	006 - 合作金庫商業銀行
卡號/帳號	1 [REDACTED] 0
回應代碼	0024 - 發卡行拒絕交易
系統追蹤碼	0 [REDACTED] 0



授權失敗

### 三、行動銀行APP(不定期新增)：

1. 使用：合作金庫(合作金庫銀行)、第一銀行(第 e 行動)、華南銀行(華銀行動網)、彰化銀行(彰銀行動網)、兆豐銀行(兆豐商銀)、臺灣企銀(臺灣企銀行動銀行)、土地銀行(土地銀行行動網銀)、臺灣銀行(網路銀行隨身版)、國泰世華(KOKO)、三信商銀(三信行動 PLUS)、陽信銀行(iSunny 行動網銀)、王道銀行(0-Bank)之行動銀行 APP(不定期新增)，點選掃碼功能，即便捷完成繳費。
2. 操作流程如下：

### STEP 1

登入「OO銀行行動網」並點選  
「台灣Pay」圖示



### STEP 2

點選「掃描QR Code」



### STEP 3

掃描繳費QR Code



### STEP 4

帶入繳費資料



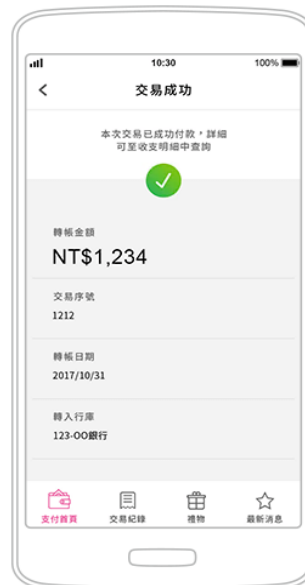
### STEP 5

確認繳費資料



### STEP 6

交易完成



下載網址：支援 iOS 及 Android APP Store 之各行動銀行 APP